

PRO CONVERT HDMI/SDI 转 NDI® 快速使用指南


1. 硬件

包装清单

- 1 x Pro Convert 设备
- 1 x USB Type A 转 Type B 线
- 1 x Tally 灯
- 1 x L 支架
- 1 x 快速使用指南
- 1 x 5V/2.1A 电源适配器
- 1 x Mini-DIN8 转接线

2. 兼容软件

Pro Convert 系列产品支持使用 NDI® 技术的软件, 举例如下。



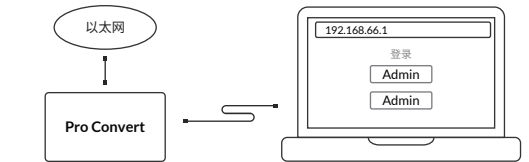
获取最新的兼容软件列表, 请访问:

cn.magewell.com/compatible-software

Pro Convert 系列产品支持使用 NDI® 技术的硬件, 如 NewTek TriCaster。

3. 开始使用

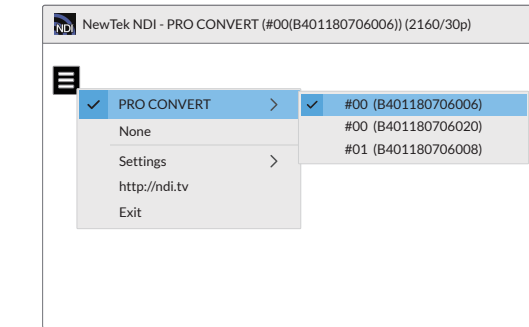
1. 将设备连接到局域网, 并连通电源。



2. 连接输入信号。

3. 在同一局域网内, 打开支持 NDI® 的流媒体软件, 软件自动扫描局域网内的 NDI® 设备。

4. Pro Convert 设备在软件中显示为 “PRO CONVERT > # (拨码号) + (序列号) ”。
序列号标记在设备背面, 是 12 位字符串。
拨码号为设备上拨码开关设置的数值, 可设置为 0 ~ F。



如果遇到以下几种情况, 如无法找到设备、或您接入的局域网不支持 DHCP、或您需要使用 Web UI 对设备进行设置, 请扫描二维码获取相关操作指导。

4. 保修条款

转换 (Pro Convert) 系列的有限保修服务期限为贰 (2) 年; 随产品附带的配件的有限保修服务期限为壹 (1) 年。详细保修条款请访问网址: cn.magewell.com/quality-assurance

NDI 是 NewTek Inc. 公司注册的商标。所有其他商标均为其各自持有人的财产。

本指南仅供参考, 不构成任何形式的承诺。产品特征 (包括但不限于颜色、尺寸、屏幕显示等)、价格、可用性和规格等如有变更, 恕不另行通知。

获取最新产品信息和设备性能, 请访问官网 cn.magewell.com

5. 技术支持

如果您在使用美乐威产品时有任何问题或需要更多技术信息, 请联系美乐威技术支持团队。

电话: 15365077036

微信: magewellsupport

获取更多美乐威产品相关信息, 请访问以下路径:

热门视频: cn.magewell.com/tv

知识库: cn.magewell.com/kb/pro-convert

MAGEWELL®



微信公众号: 美乐威Magewell